

スマホ・タブレットで 作業現場の働き方改革を実現!!

点検作業での活用イメージ



点検項目を自由に設定

点検が必要な項目を事前に登録します。項目は、お客様で自由に設定・変更できます。
登録した点検項目は、作業者端末にナビゲーションとして表示されます。
作業者が点検時に参照できるように、手順書や画像などの資料を添付することも可能です。



管理者

管理者用Web画面



参考資料の
添付も可能



作業者

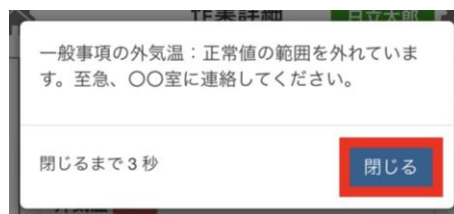


作業順の制限や入力値へのアラート設定が可能

チェック項目の順番を飛ばさないように制限したり、入力値(計測した値)が
正常値の範囲を外れている場合にメッセージを表示するように設定したりすることもできます。



作業者端末画面



順番を飛ばそうとしたり、入力値が
正常値の範囲を外れるとメッセージ表示

裏面に続きます



過去の点検記録を参照できる



点検表(Excel)の自動生成

作業者端末画面



過去の点検記録を参照できる

点検項目に対して「前回値の表示」ができるように設定すると、作業者が点検時に過去の点検記録を参照しながら作業できるようになります。



管理者用Web画面

管理者



作業者端末画面

作業者



参照したいデータを選択



過去の数値を参照しながら作業ができる


前回値を参照できるように設定

前回値取得ボタンをタップ




点検表(Excel)の自動生成

現地作業で入力されたデータは、事前に登録した帳票様式に合わせてExcelファイルに出力できます。これにより、オフィスに戻って点検表を作成し直す手間を削減できます。なお、帳票様式は、お客様で自由に設定・変更できます。



管理者用Web画面

管理者



点検表作成の手間を削減

報告書出力ボタンをクリック

事前に登録したレイアウトで自動生成

製品の紹介動画をYouTubeで公開中



※本リーフレット中の会社名、商品名は各社の商標、または登録商標です。

※本文中および図中では、TMマーク、®マークは表記していません。

※製品の仕様は、改良のため、予告なく変更する場合があります。

※本製品を輸出される場合には、外国為替及び外国貿易法ならびに米国の輸出管理関連法規などの規制をご確認の上、必要な手続きをお取りください。

なお、ご不明な場合は、当社担当営業にお問い合わせください。

※本リーフレット中の情報は、作成時点のものです。

株式会社 日立ソリューションズ
www.hitachi-solutions.co.jp

本リーフレット掲載商品・サービスの詳細情報
www.hitachi-solutions.co.jp/fis/

